

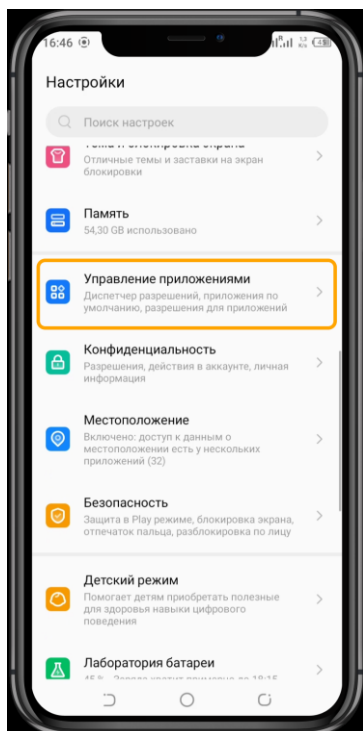
Как быстро и просто обновить приложение СберБанк Онлайн (Android). Рассказываем!

Чтобы переустановить приложение, для начала стоит удалить старую версию:

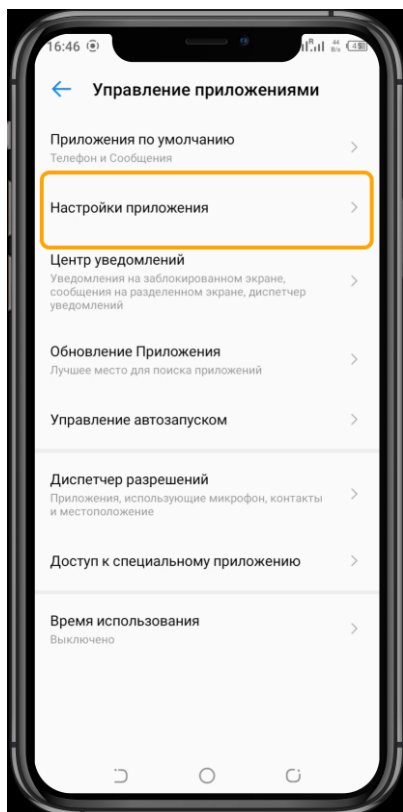
Шаг 1. Нажмите на иконку «**Настройки**»



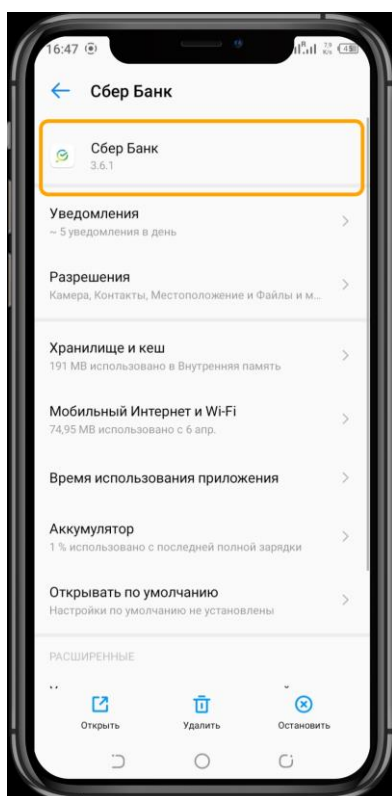
Шаг 2. В списке настроек телефона выберите пункт «**Управление приложениями**». Обратите внимание: данный пункт может называться по-разному в зависимости от производителя.



Шаг 3. «Настройки приложения»

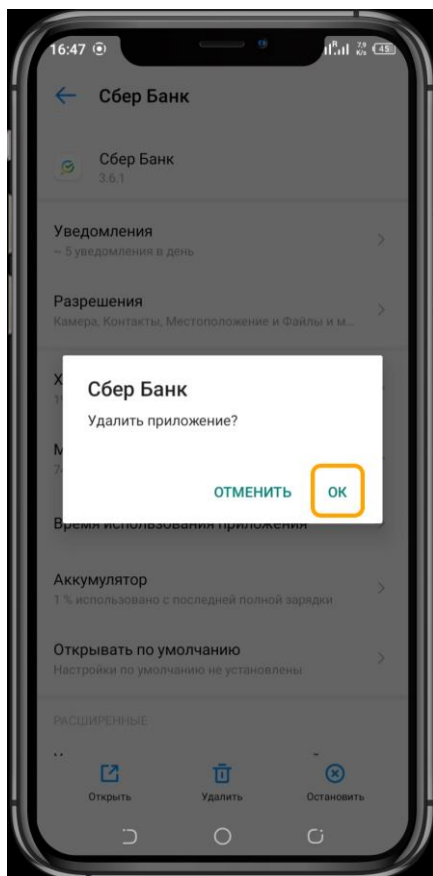


Шаг 4. В списке всех установленных приложений Вам нужно найти приложение нашего Банка

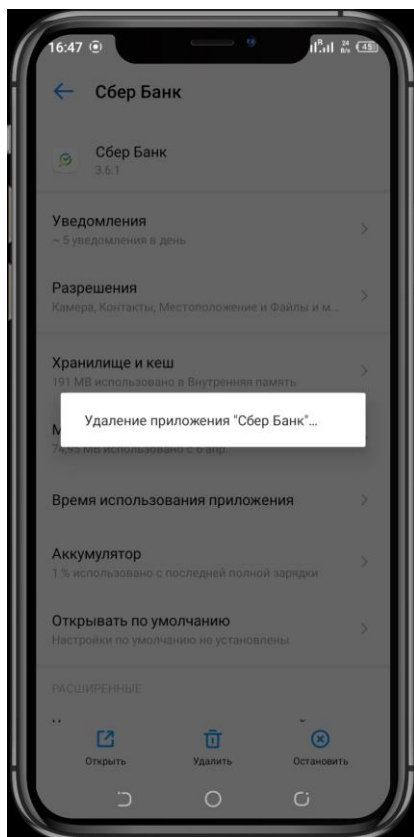


Шаг 5. Нажмите на кнопку «Удалить»

Шаг 6. В появившемся окне выбираем «Ок»



Шаг 7. Ждем, пока система удалит приложение.

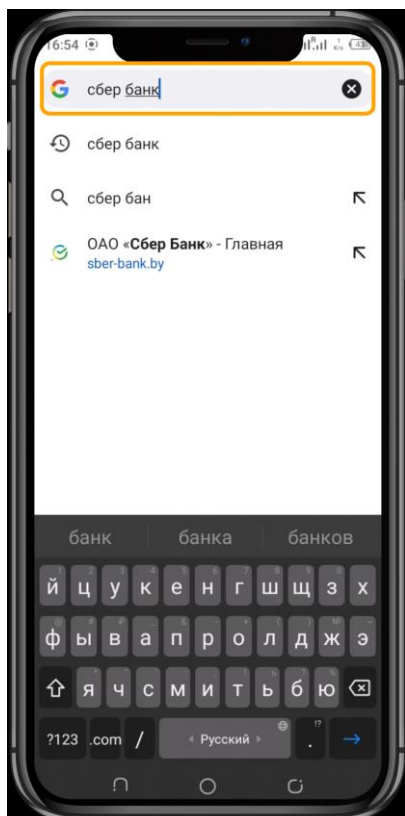


Теперь мы можем перейти к установке нового приложения, для этого:

Шаг 1. Войдите в любой удобный Вам браузер (приложение, через которое Вы посещаете сайты в интернете)



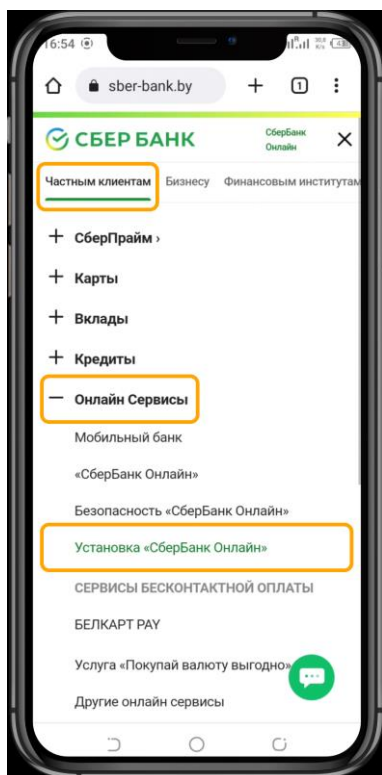
Шаг 2. В поле поиска введите «Сбер Банк»



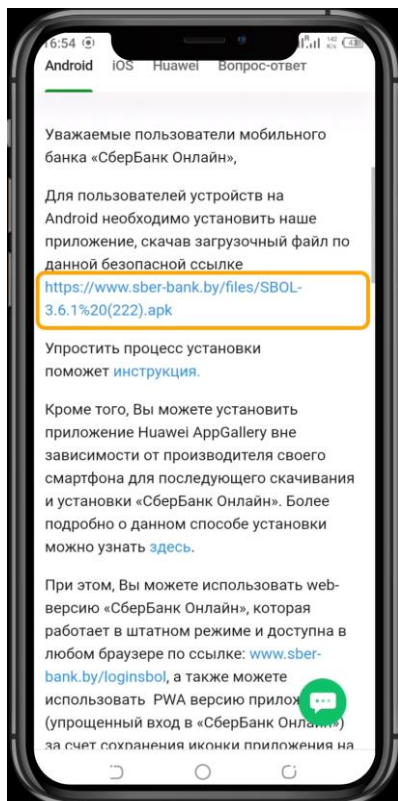
Шаг 3. Нажмите на название нашего Банка

Шаг 4. Нажмите на иконку ≡, которая находится справа вверху экрана.

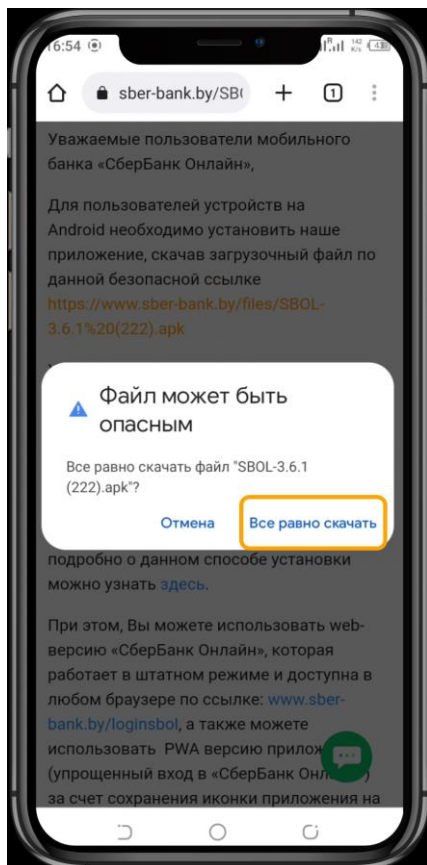
Далее выбираем следующие пункты: «+ **Онлайн Сервисы**» → «**Установка** «СберБанк Онлайн»»



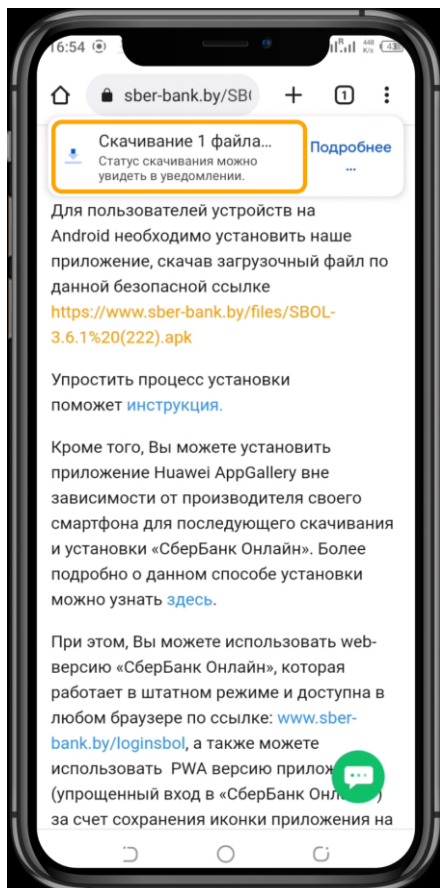
Шаг 5. Перейдите по ссылке, которая выделена на экране синим цветом



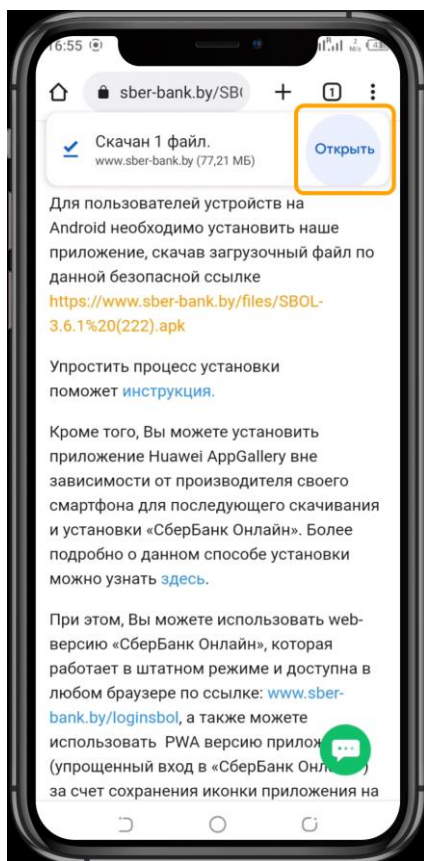
Шаг 6. Нажмите на кнопку «Все равно скачать»



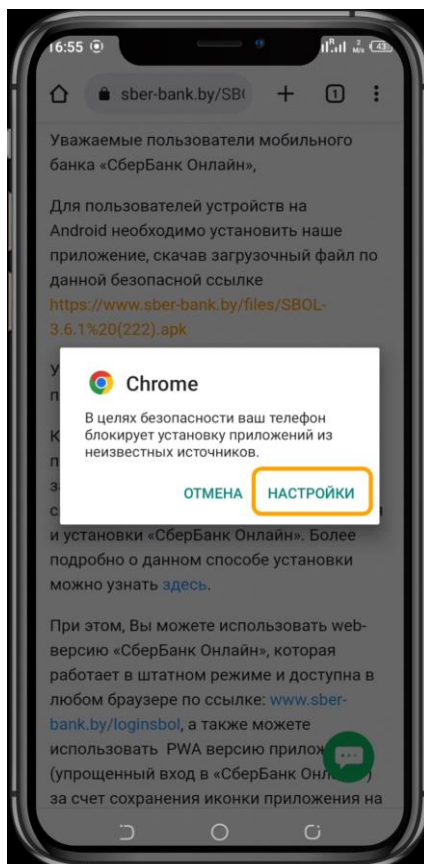
Шаг 7. Подождите пока приложение скачается



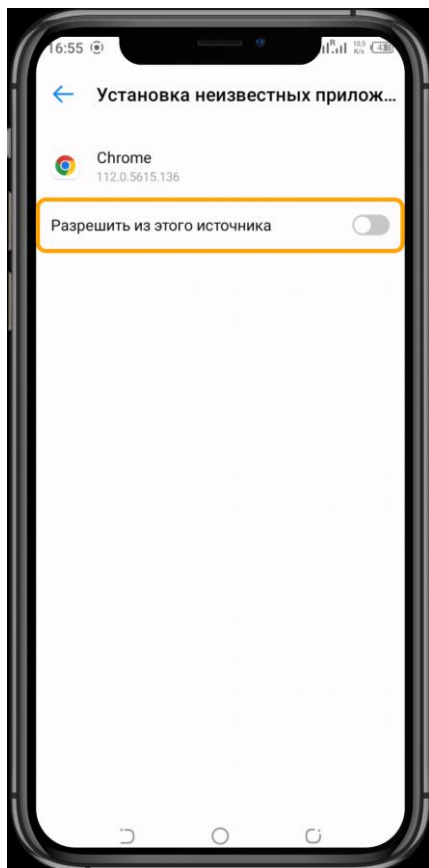
Шаг 8. Нажмите на кнопку «Открыть»



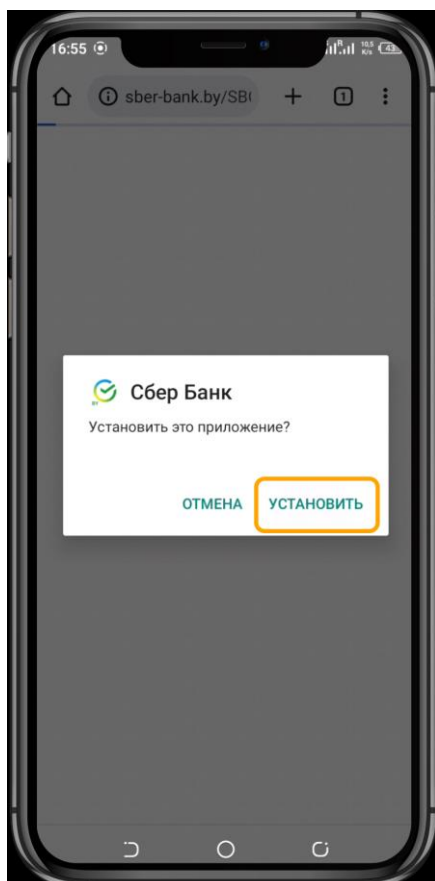
Шаг 9. В новом всплывающей окне нажимаем на кнопку «Настройки»



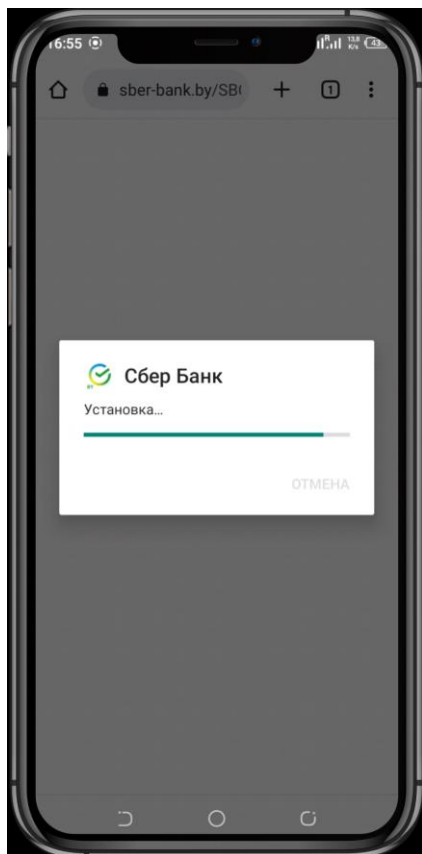
Шаг 10. Ставим галочку у поля «Разрешить из этого источника»



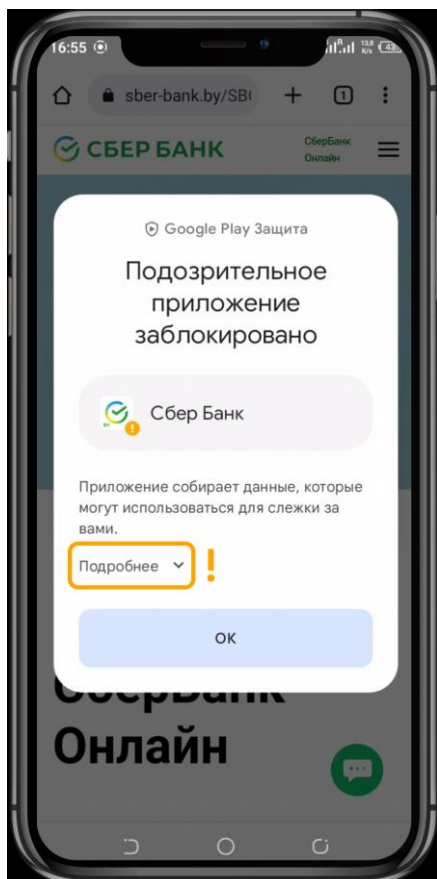
Шаг 11. Нажимаем «Установить»



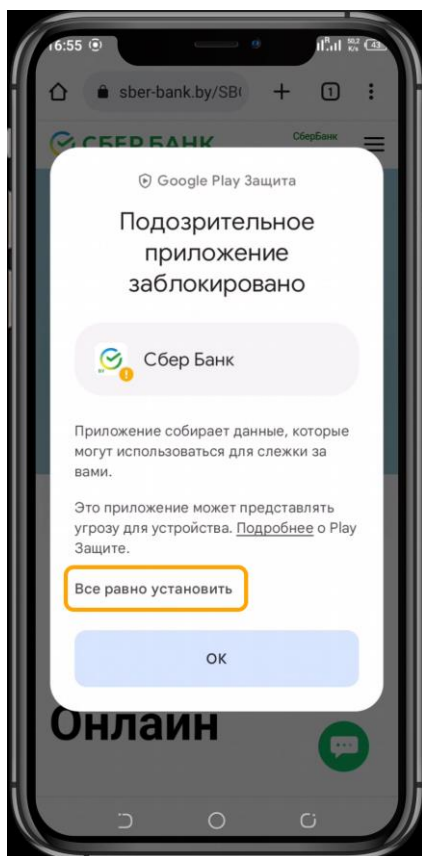
Шаг 12. Ждем, пока установится приложение



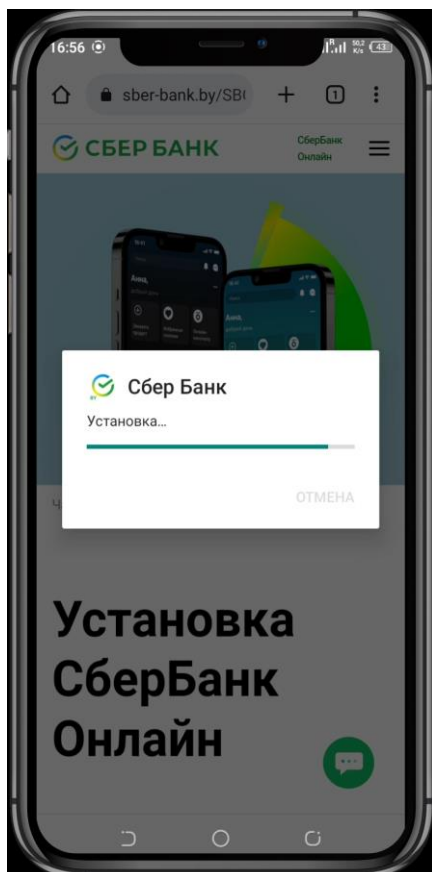
Шаг 13. Нажимаем «Подробнее»



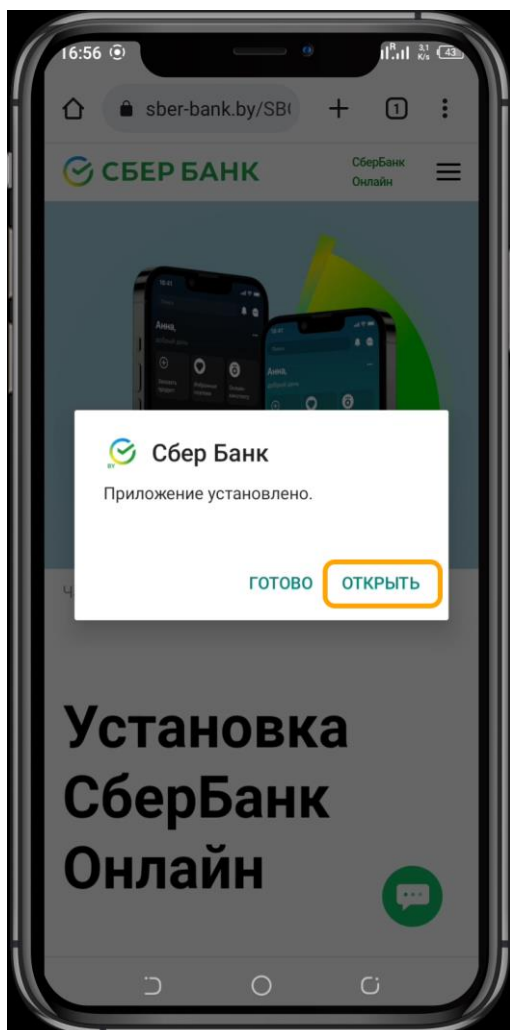
Шаг 14. Нажимаем «Все равно установить»



Шаг 15. Ждем пока установится приложение



Поздравляем, приложение установлено! Теперь нажимайте на «Открыть» и входите в Вашу учетную запись с логином и паролем!



Если Вы не помните свои логин и пароль – ничего страшного. Их можно восстановить, для этого:

- 1) Нажмите на кнопку «Я уже клиент Банка» → «Не помню логин или пароль»
- 2) Введите идентификационный номер паспорта и номер телефона, дождитесь кода из СМС-сообщения
- 3) Придумайте пароль
- 4) Готово.

Пусть работа с нашим приложением будет комфортной!